

Introduzione

Registrazione alla piattaforma

Recupero password

Introduzione

È possibile che le maschere inserite nel presente manuale siano differenti da quelle effettivamente utilizzate dall'applicativo. Questo è dovuto alla continua attività finalizzata ad apportare miglioramenti nella consultazione delle pagine web di sistema.

La piattaforma **Albo Fornitori e Gare Telematiche** è lo strumento messo a disposizione degli operatori economici finalizzato a semplificare le procedure di qualificazione.

Ciascun operatore economico, attraverso il portale, può:

- Gestire i propri dati anagrafici in autonomia;
- Inviare la richiesta di abilitazione agli Elenchi dell'Ente;
- Scambiare comunicazioni tramite il sistema di messaggistica integrato.

N.B: Il processo di iscrizione è composto da due fasi solo se la Stazione Appaltante ha attivato gli Albi. Solo in questo caso sarà possibile procedere, oltre alla Registrazione preliminare, anche con la Richiesta di Iscrizione agli Elenchi e Abilitazione. Per questa fase consultare il manuale 'Guida alla richiesta di iscrizione: manuale unico' consultabile nella sezione guide alla voce Manuali-Guide a disposizione nel menù di sinistra della Home page solo dopo aver effettuato l'accesso.

La **registrazione preliminare** consente di partecipare per via telematica alle procedure aperte. Consente anche la partecipazione alle procedure ad invito, salvo se diversamente previsto dalla Stazione Appaltante.

[\[torna all'indice\]](#)

Registrazione alla piattaforma

Per registrarsi alla piattaforma **Albo Fornitori e Gare Telematiche**, dalla Home Page cliccare su **Registrati** nella parte destra della pagina.



Cliccando su **Registrati** si inizierà una procedura guidata in tre step, in cui verrà richiesto l'inserimento di alcuni dati obbligatori.

Al primo step, **Dati Account**, vanno inseriti i seguenti dati:

Dati di accesso:

- E-mail
- Ripeti e-mail
- Password
- Ripeti password

Dati Attività:

- Seleziona la tipologia

Successivamente la scelta della tipologia in *Dati attività*, vengono richieste le seguenti informazioni:

- Paese di fatturazione
- Denominazione

Dati Attività

* Seleziona la tipologia
 Fornitore di beni e servizi

* Paese di fatturazione
 Seleziona un valore

* Denominazione

SALVA E CONTINUA

Dopo la selezione del *Paese di fatturazione* vengono ulteriormente aggiunti i seguenti campi:

- **Codice fiscale**
- **Partita IVA**

Dati Attività

* Seleziona la tipologia
 Fornitore di beni e servizi

* Paese di fatturazione
 Italia

* Denominazione

* Codice Fiscale


* Partita IVA




SALVA E CONTINUA

Per proseguire, cliccare su **SALVA E CONTINUA**.

N.B.: è obbligatorio inserire tutti i campi contrassegnati con l'asterisco rosso.

Nel secondo step **Privacy e Termini** leggere attentamente termini e condizioni della piattaforma e della Privacy, selezionare tutte le caselle e cliccare **SALVA E CONTINUA**.

Registrazione Fornitore 

Dati Account Privacy e Termini Conferma

I campi contrassegnati dall'asterisco rosso sono obbligatori

Informativa resa ai sensi degli artt. 13-14 del GDPR (General Data Protection Regulation) 2016/679

Informativa resa ai sensi degli artt. 13-14 del GDPR (General Data Protection Regulation) 2016/679

Gentile "Interessato" desideriamo informarla che il "Regolamento UE 2016/679 del 27 aprile 2016, relativo alla protezione delle persone fisiche con riguardo al Trattamento dei Dati Personali, nonché alla libera circolazione di tali dati" (di seguito "GDPR") prevede la tutela delle persone e di altri soggetti rispetto al trattamento dei dati personali.

Ente di Esempio, "Titolare" del trattamento dei dati personali, La informa, ai sensi dell'art. 13 del GDPR, che procederà al trattamento dei dati personali da Lei forniti con le seguenti modalità.

I dati da Lei forniti al momento dell'iscrizione e nell'eventuale successiva fase di richiesta di abilitazione agli albi informatizzati saranno trattati secondo i principi di correttezza, liceità, trasparenza e di tutela della Sua riservatezza e dei Suoi diritti, nel rispetto della normativa sopracitata e degli obblighi di riservatezza.

FINALITA' DEL TRATTAMENTO DEI DATI

I dati forniti saranno oggetto:


1. in relazione alla Sua richiesta, ad **obblighi contrattuali, istituzionali e regolamento della piattaforma:**

• di trattamento relativo alle funzioni istituzionali esercitate:

LEGGI TUTTO

☒ Dichiaro di aver preso visione dell'informativa privacy

Termini e condizioni d'utilizzo

 Regolamento utilizzo sistemi di e-Procurement

☒ Dichiaro di aver preso visione del documento e di accettare il regolamento sulle condizioni d'uso

INDIETRO **SALVA E CONTINUA**

Nel terzo ed ultimo step **Conferma** è necessario inserire il *Codice di attivazione*, ricevuto all'indirizzo

email precedentemente inserito nel campo *E-mail*, e cliccare su **ATTIVA PROFILO**.

Registrazione Fornitore Guida

✓

✓

🔍

Dati AccountPrivacy e TerminiConferma

I campi contrassegnati dall'asterisco rosso sono obbligatori

Abbiamo trasmesso un e-mail di verifica a: micheledigitalpa@gmail.com

Clicca sul link per attivare il tuo profilo

oppure

* Inserisci di seguito il codice di attivazione contenuto nell'e-mail

ATTIVA IL PROFILO

RICHIEDI NUOVAMENTE IL CODICE

⚠

Attenzione:
Se l'e-mail non dovesse pervenire entro 10 minuti, verificare che non sia stata recapitata nella posta indesiderata; in tal caso, classificarla come "posta non indesiderata" per riceverla correttamente.

×

🏠

VAI ALLA HOME

E' possibile richiedere nuovamente il Codice di attivazione cliccando sul tasto **RICHIEDI NUOVAMENTE IL CODICE**.

Dopo aver attivato il profilo si aprirà la pagina **MODIFICA PROFILO UTENTE** dove devono essere necessariamente compilati i campi obbligatori contrassegnati con asterisco rosso relativi a:

- **Informazioni attività**
- **Contatti principali**
- **Sedi**

Nella sezione **Contatti principali** è necessario inserire **obbligatoriamente**, tramite il pulsante "Aggiungi", almeno un indirizzo PEC, un indirizzo e-mail, un numero di telefono, un numero di cellulare e **contrassegnarlo come principale**.

Per i fornitori esteri è necessario compilare ugualmente il campo relativo alla PEC, inserendo un indirizzo email ordinario se non si dispone di un indirizzo PEC. Ricordiamo che questo indirizzo può essere utilizzato per eventuali inviti alle procedure e le comunicazioni di gara.

MODIFICA PROFILO UTENTE

INFORMAZIONI ATTIVITÀ

* Denominazione:

partecipante 4

* Nazione:

ITALIA

* Codice Fiscale:

1239524854215222

Partita IVA:

03594678417

CONTATTI PRINCIPALI

Tipo	Valore	Descrizione	Principale	
Telefono Fisso	ITA +39086433658		<input checked="" type="checkbox"/>	<div>✖ Elimina</div> <div>🔗 Modifica</div>
Telefono Cellulare	ITA +393336587454		<input checked="" type="checkbox"/>	<div>✖ Elimina</div> <div>🔗 Modifica</div>
Email	partecipante4@gmail.com		<input checked="" type="checkbox"/>	<div>✖ Elimina</div> <div>🔗 Modifica</div>
Pec	partecipante4@pec.it		<input checked="" type="checkbox"/>	<div>✖ Elimina</div> <div>🔗 Modifica</div>

+

Aggiungi

▼

Nella sezione **Sedi**, è necessario inserire almeno una sede legale o una sede operativa.

SEDI								
Sede legale	Sede Operativa	Nazione	Provincia	Città	Indirizzo	C.A.P.	Telefono	
Si	No	Italia	Provincia dell' Aquila	Sulmona	via dell'agricoltura, 5	67039	ITA +39	✖ Elimina 🔗 Modifica
No	Si	Italia	Provincia dell' Aquila	Sulmona	via valle		ITA +39	✖ Elimina 🔗 Modifica

[+ Aggiungi](#)

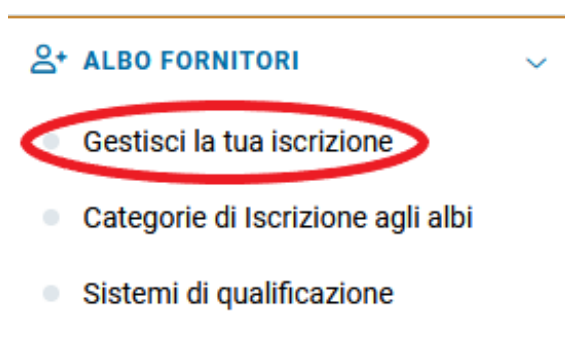
[Indietro](#) [Salva](#) [Cambia password](#) [Cambia e-mail](#) [Modifica tipologia di registrazione](#)

Infine cliccare sul tasto **Salva** per confermare.

[Indietro](#) [Salva](#) [Cambia password](#) [Cambia e-mail](#) [Modifica tipologia di registrazione](#)

Da questo momento è possibile usufruire delle funzionalità presenti nel proprio profilo, partecipare alle procedure aperte, partecipare alle procedure ad invito (salvo se diversamente previsto dalla Stazione Appaltante) oppure procedere con l'iscrizione all'albo della Stazione Appaltante cliccando su **Gestisci la tua iscrizione** presente nella sezione *Albo fornitori* nel menù di sinistra.

N.B.: il tasto Gestisci la tua iscrizione è presente solo se la Stazione Appaltante ha attivo l'Albo informatizzato.



[\[torna all'indice\]](#)

Recupero password

Qualora, dopo aver effettuato la registrazione, si sia dimenticata la password di accesso, è possibile recuperarla in piena autonomia.

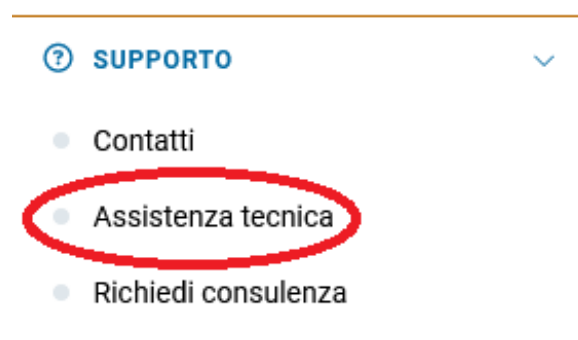
Per recuperare la propria password, dalla Home Page cliccare su **Hai dimenticato la password?** nella parte destra della pagina.



Nella pagina che si apre inserire l'indirizzo email utilizzato per la registrazione oppure il Codice Fiscale dell'azienda o la Partita Iva e cliccare su **RICHIEDI**.

Il software trasmetterà una comunicazione all'indirizzo mail. Nella comunicazione è contenuto un link da cliccare per accedere alla pagina in cui inserire la nuova password.

Qualora infine la mail utilizzata per la registrazione non sia più esistente o non sia più attiva, è possibile aprire una richiesta di assistenza cliccando su **Assistenza tecnica** nella sezione SUPPORTO presente nel menù di sinistra della Home page. Nella richiesta è necessario specificare i seguenti dati: Denominazione, Partita IVA, Codice Fiscale aziendale e del legale rappresentante.



[\[torna all'indice\]](#)

